



教育體系單一簽入服務

使用手冊

(實驗教育機構版)



目錄

壹、申請教育雲端帳號	3
1. 申請帳號	3
貳、登入	12
1. 使用教育雲端帳號登入	12
參、查閱個人資料	16
肆、修改密碼	20
伍、忘記教育雲端帳號	23
陸、忘記教育雲端密碼	25
柒、聯絡我們	30

壹、申請教育雲端帳號

□ 申請帳號流程說明如下：

1. 申請帳號

	申請步驟	頁面說明
1		<p>1. 進入「教育體系單一簽入服務」網頁 (https://www.sso.edu.tw)</p> <p>2. 點選「帳號管理」</p>
2		<p>1. 點選「申請帳號」</p>

教育體系單一簽入服務使用手冊（實驗教育機構版）

3	<p>申請教育雲端帳號</p> <p>選擇身份別</p> 	選擇「實驗教育」身份別
4-1	<p>申請教育雲端帳號:實驗教育</p> <p>1.選擇身份別/縣市/學校(單位)</p> 	點選您的「身份別」。
4-2	<p>申請教育雲端帳號:實驗教育</p> <p>1.選擇身份別/縣市/學校(單位)</p> 	點選您機構所在「縣市」。

教育體系單一簽入服務使用手冊 (實驗教育機構版)

4-3	<p>申請教育雲端帳號:實驗教育</p> <p>1.選擇身份別/縣市/學校(單位)</p> 	點選您就職的「學校（單位）」
4-4	<p>申請教育雲端帳號:實驗教育</p> <p>1.選擇身份別/縣市/學校(單位)</p> 	選擇完成後，點選「下一步」。
5-1	<p>申請教育雲端帳號</p> <p>2.驗證個人資料</p> 	<p>輸入您的「姓名」</p> <p>(*備註：若您發現縣市或行政區或學校選擇錯誤，請點選「回上一頁」修改)</p>

教育體系單一簽入服務使用手冊（實驗教育機構版）

5-2	<p>申請教育雲端帳號 2.驗證個人資料</p> <div> <p>學校(單位) 花蓮縣政府教育局</p> <p>姓名 黃大明</p> <p>身分證字號/居留證號/其他身分ID A123456789</p> <p>生日 請輸入月日共四碼，例如:0520</p> <p>312 換下一個</p> <p>請輸入驗證碼</p> <p> 下一步 查無資料，回報問題 回上一頁 </p> </div>	輸入您的「身分證字號 / 居留證號 / 其他身分 ID」
5-3	<p>申請教育雲端帳號 2.驗證個人資料</p> <div> <p>學校(單位) 花蓮縣政府教育局</p> <p>姓名 黃大明</p> <p>身分證字號/居留證號/其他身分ID A123456789</p> <p>生日 0101</p> <p>312 換下一個</p> <p>請輸入驗證碼</p> <p> 下一步 查無資料，回報問題 回上一頁 </p> </div>	<p>輸入您的「生日」：</p> <p>月日共四碼</p> <p>例如：民國 50 年 1 月 1 日，請輸入 0101</p>

教育體系單一簽入服務使用手冊（實驗教育機構版）

5-4	<p>申請教育雲端帳號 2.驗證個人資料</p> 	<p>輸入「驗證碼」</p> <p>(*備註：輸入灰色方格內的 3 位數字驗證碼)</p>
5-5	<p>申請教育雲端帳號 2.驗證個人資料</p> 	<p>輸入完成後，點選「下一步」</p> <p>(*備註：若您點選「下一步」後，系統出現查無資料，請點選「查無資料，回報問題」回報客服)</p>
6	<p>申請教育雲端帳號 3.確認個人資料</p> 	<ol style="list-style-type: none"> 1. 請確認畫面所顯示的資料是否正確 2. 如果資料錯誤，請點選按鈕「資料異常, 回報問題」，以便聯繫客服回報並協助您處理問題。

教育體系單一簽入服務使用手冊（實驗教育機構版）

		<p>3. 如果資料正確，請點選</p> <p>「資料無誤，下一步」</p> <p>(*備註：教師班級資料有可能為空白)</p>
7-1	<p>申請教育雲端帳號</p> <p>4.輸入帳號相關資料</p> 	<p>輸入您喜歡的「帳號」</p> <p>(*備註：帳號僅能使用半形小寫英文字母、數字、符號底線「_」及符號點「.」，且以半形小寫英文字母開頭，最短6個字元，最長20個字元)</p>
7-2	<p>申請教育雲端帳號</p> <p>4.輸入帳號相關資料</p> 	<p>輸入您喜歡的「密碼」</p> <p>(*備註：最短為 8 個字元、最長 20 個字元。學生必須至少包含英文字元與數字；非學生至少須符合以下任意 3 項要求：英文大寫、英文小寫、數字、特殊符號。)</p>

教育體系單一簽入服務使用手冊（實驗教育機構版）

7-3	<p>申請教育雲端帳號 4.輸入帳號相關資料</p>  <p>教育雲端帳號 (必填) example @mail.edu.tw 帳號僅能使用半形小寫英文字母、數字、符號底線「_」及符號點「.」，且以半形小寫英文字母開頭。最長6個字元，最長20個字元。</p> <p>密碼 (必填) ***** 密碼最長為8個字元，最長20個字元，必須要包含數字及英文字元。</p> <p>確認密碼 (必填) *****</p> <p>備用電子郵件 (此信箱用於忘記密碼時收取驗證信) (必填) *****</p> <p>行動電話 (此電話用於忘記密碼時收取驗證簡訊) *****</p> <p>資料無誤，下一步</p>	再次輸入您的「密碼」
7-4	<p>申請教育雲端帳號 4.輸入帳號相關資料</p>  <p>教育雲端帳號 (必填) example @mail.edu.tw 帳號僅能使用半形小寫英文字母、數字、符號底線「_」及符號點「.」，且以半形小寫英文字母開頭。最長6個字元，最長20個字元。</p> <p>密碼 (必填) ***** 密碼最長為8個字元，最長20個字元，必須要包含數字及英文字元。</p> <p>確認密碼 (必填) *****</p> <p>備用電子郵件 (此信箱用於忘記密碼時收取驗證信) (必填) example@gmail.com</p> <p>行動電話 (此電話用於忘記密碼時收取驗證簡訊) *****</p> <p>資料無誤，下一步</p>	<p>輸入您常用的「電子郵件信箱」</p> <p>(*備註：當您忘記密碼時，可使用此電子信箱收取驗證信，若您之後想修改電子信箱，可至「查閱個人資料」裡修改)</p>

教育體系單一簽入服務使用手冊（實驗教育機構版）

7-5	<p>申請教育雲端帳號</p> <p>4.輸入帳號相關資料</p> 	<p>輸入您可以接收簡訊的「行動電話」</p> <p>例如：0912345678</p> <p>(*備註：當您忘記密碼時，可使用此行動電話收取驗證簡訊，若您之後想修改行動電話，可至「查閱個人資料」裡修改)</p>
7-6	<p>申請教育雲端帳號</p> <p>4.輸入帳號相關資料</p> 	<p>輸入完成後，確認資料並點選「資料無誤，下一步」</p>

教育體系單一簽入服務使用手冊（實驗教育機構版）

8	<p>申請教育雲端帳號</p> <p>5.建立帳號</p> 	<p>點選「完成註冊」</p> <p>(*備註：若是資料不正確 或需要修改，請點選「我想 修改」)</p>
9		<p>系統會顯示新建帳號成功!</p> <p>若您要登入，點選「登入」</p>

貳、 登入

□ 使用對象：所有已申請雲端帳號的使用者。

□ 登入方式圖示說明：

1. 使用教育雲端帳號登入

登入步驟	頁面說明
<p>1</p> 	<p>1. 進入「教育體系單一簽入服務」網頁 (https://www.sso.edu.tw)</p> <p>2. 點選「登入」</p>

教育體系單一簽入服務使用手冊（實驗教育機構版）

2-1		輸入「教育雲端帳號」
-----	---	------------

教育體系單一簽入服務使用手冊 (實驗教育機構版)

2-2	 <p>以教育雲端帳號登入 使用 教育體系單一簽入服務 所提供的服務</p> <p>testaccount @mail.edu.tw</p> <p>.....</p> <p>729 換下一個</p> <p>請輸入驗證碼</p> <p>登入</p> <p>忘記教育雲端帳號 忘記教育雲端密碼</p> <p>申請教育雲端帳號 啟用教育雲端帳號</p> <p>或</p> <p>使用縣市帳號登入</p>	輸入「密碼」
2-3	 <p>以教育雲端帳號登入 使用 教育體系單一簽入服務 所提供的服務</p> <p>testaccount @mail.edu.tw</p> <p>.....</p> <p>729 換下一個</p> <p>729</p> <p>登入</p> <p>忘記教育雲端帳號 忘記教育雲端密碼</p> <p>申請教育雲端帳號 啟用教育雲端帳號</p> <p>或</p> <p>使用縣市帳號登入</p>	輸入「驗證碼」 (*備註: 輸入灰色方格內的 3 位數字驗證碼)

教育體系單一簽入服務使用手冊 (實驗教育機構版)

2-4		點選「登入」
3		成功登入後，您可以選擇您想前往的網頁。


參、查閱個人資料

□ 查閱個人資料狀況說明：已經成功登入後檢視個人資料。

□ 查閱個人資料方式圖示說明：

	修改步驟	頁面說明
1		<p>1. 成功登入後，您可以檢視個人資料。</p> <p>2. 點選「查閱個人資料」</p>
2		<p>查看您的基本資料</p> <p>若想修改您的備用電子郵件或行動電話，請點選「修改被用電子郵件信箱/行動電話」按鈕</p>

教育體系單一簽入服務使用手冊（實驗教育機構版）

3-1	<p>修改個人資料</p> 	<p>輸入您常用的「電子郵件信箱」</p> <p>(*備註：當您忘記密碼時，可使用此電子信箱收取驗證信)</p>
3-2	<p>修改個人資料</p> 	<p>輸入您可以接收簡訊的「行動電話」</p> <p>例如：0912345678</p> <p>(*備註：當您忘記密碼時，可使用此行動電話收取驗證簡訊)</p>

教育體系單一簽入服務使用手冊（實驗教育機構版）



3-3	<p>修改個人資料</p> <div> <p>教育雲端帳號</p> <input type="text" value="testaccount"/> <p>姓名</p> <input type="text" value="黃大明"/> <p>學校(單位)</p> <input type="text" value="花蓮縣政府教育局"/> <p>職稱</p> <input type="text" value="[教師]"/> <p>班級</p> <input type="text" value="[]"/> <p>備用電子郵件信箱 (此信箱用於忘記密碼時收取驗證信)</p> <input type="text" value="exampleedu@gmail.com"/> <p>行動電話 (此電話用於忘記密碼時收取驗證簡訊)</p> <input type="text" value="0987654321"/> <div> <input type="button" value="儲存變更"/> <input type="button" value="回上一頁"/> </div> </div>	輸入完成後 點選「儲存變更」
4	<p>修改個人資料</p> <div> <p>教育雲端帳號</p> <input type="text" value="testaccount"/> <p>姓名</p> <input type="text" value="黃大明"/> <p>班級</p> <input type="text" value="[]"/> <p>備用電子郵件信箱 (此信箱用於忘記密碼時收取驗證信)</p> <input type="text" value="exampleedu@gmail.com"/> <p>行動電話 (此電話用於忘記密碼時收取驗證簡訊)</p> <input type="text" value="0987654321"/> <div> <input type="button" value="儲存變更"/> <input type="button" value="回上一頁"/> </div> </div> <div> <p>www.sso.edu.tw 顯示</p> <p>資料更新成功</p> <input type="button" value="確定"/> </div>	系統會顯示資料更新成功，並點選「確定」

5	<p>查閱個人資料</p> <div> <p>教育雲端帳號</p> <p>testaccount</p> <p>姓名</p> <p>黃大明</p> <p>學校(單位)</p> <p>花蓮縣政府教育局</p> <p>職稱</p> <p>[教師]</p> <p>班級</p> <p>[]</p> <p>備用電子郵件信箱 (此信箱用於忘記密碼時收取驗證信)</p> <p>exampleedu@gmail.com</p> <p>行動電話 (此電話用於忘記密碼時收取驗證簡訊)</p> <p>0987654321</p> <p> 重新整理 修改備用電子郵件信箱/行動電話 </p> <p> 回上一頁 </p> </div>	<p>系統會跳轉回查閱個人資料，您可以再次確認修改後的資料是否正確。</p>
---	---	--

肆、修改密碼

□ 修改密碼狀況說明：已經成功登入，但需修改密碼。

□ 修改密碼方式圖示說明：

	修改步驟	頁面說明
1		<p>1. 成功登入後，您可以修改您的密碼。</p> <p>2. 點選「修改密碼」</p>
2-1		<p>輸入您的新密碼</p> <p>(*備註：最短為 8 個字元、最長 20 個字元。)</p> <p>學生必須至少包含英文字元與數字；</p> <p>非學生至少須符合以下任意 3 項要求：英文大寫、英文小寫、數字、特殊符號。)</p>

2-2	<p>修改密碼 重設新密碼</p> <div> <p>新密碼</p> <input type="password"/> <p>最短為8個字元、最長20個字元。 學生必須至少包含英文字元與數字； 非學生至少須符合以下任意3項要求：英文大寫、英文小寫、數字、特殊符號。</p> <p>確認新密碼</p> <input type="password"/> <p>重設密碼</p> </div>	再次輸入您的新密碼
2-3	<p>修改密碼 重設新密碼</p> <div> <p>新密碼</p> <input type="password"/> <p>最短為8個字元、最長20個字元。 學生必須至少包含英文字元與數字； 非學生至少須符合以下任意3項要求：英文大寫、英文小寫、數字、特殊符號。</p> <p>確認新密碼</p> <input type="password"/> <p>重設密碼</p> </div>	輸入完成後 點選「重設密碼」
3	<p>修改密碼 重設新密碼</p> <div> <p>www.sso.edu.tw 顯示</p> <p>恭喜您，您的密碼已變更完成！下次登入請使用新密碼！密碼變更後，需24小時才能再次變更。</p> <p>確定</p> <p>、數字、特殊符</p> <p>確認新密碼</p> <input type="password"/> <p>重設密碼</p> </div>	<p>1. 密碼變更完成</p> <p>2. 系統提醒下次使用新密碼登入，密碼變更後需24小時才能再次變更，點選「確定」</p>




教育體系單一簽入服務使用手冊（實驗教育機構版）

4	 <p>我們介接的應用服務</p> <ul style="list-style-type: none"> 因材網+學習坊 以能力指標為基礎的知識結構系統，因材施教提升教學與學習的效率，提供學生個別化學習路徑；因材施測提升診斷測驗的效率，節省施測次數。對話式互動教學結合人工智慧在教育上的應用。 教育雲 整合縣(市)政府、部屬機關(構)、大學及民間等數位資源與服務，依不同類型，分別匯集於「教育大市集」、「教育百科」、「教育媒體影音」、「學習拍立得」、「學習工具」等，推出更多的雲端應用服務。 教育大市集 教育大市集為整合全國教育單位及部屬機關之各式數位教學資源，包含Vivo教學資源、教育電子書、教育APP、計畫產出(資訊科技融入教學創新應用成果、行動學習優良學校/傑出教師成果、學習加油站—學科及題上資源)等內容。 教育百科 教育百科為整合教育單位所建置之電子(字)典及主題知識庫等數位資源，可查詢到不同資料來源版本的名詞解釋與知識內容對照參考。 教育媒體影音 教育媒體影音為匯整全國各縣市政府、部屬機關(構)或民間單位等影音資源，並透過雲端服務提供豐富多元的教學影音及學習資源。 	修改完成後，返回首頁
---	---	------------

伍、忘記教育雲端帳號

□ 登入狀況說明：忘記教育雲端帳號時該怎麼辦？

使用身分證字號 / 居留證號 / 其他身分 ID 取回教育雲端帳號

	取回步驟	頁面說明
1		1. 進入「教育體系單一簽入服務」網頁 (https://www.sso.edu.tw) 2. 點選「帳號管理」
2		1. 點選「忘記帳號」
3-1		1. 選擇右邊的「使用身分證字號 / 居留證號查詢 / 其他身份 ID 查詢」 2.

		3. 輸入「身分證字號 / 居留證號 / 其他身份 ID 查詢」
3-2		點選「帳號取得」
4		<p>系統會提示您的教育雲端帳號</p> <p>(*備註：若您記得密碼，點選「登入」；若您忘記密碼，點選「忘記密碼」)</p>






□ 取回帳號圖示說明

陸、忘記教育雲端密碼

□ 登入狀況說明；忘記教育雲端密碼時該怎麼辦？

傳送認證碼重新設定教育雲端密碼




□ 重新設定密碼圖示說明：

	重設步驟	頁面說明
1		1. 進入「教育體系單一簽入服務」網頁 https://www.sso.edu.tw 2. 點選「帳號管理」
2		1. 點選「忘記密碼」
2	<p>忘記密碼</p> <div> <div>  <p>使用縣市帳號重設</p> <p>縣市帳號指各縣市支援的帳號名稱，由各縣市自訂義。</p> </div> <div>  <p>使用個資重設(僅限學生)</p> <p>選擇您的縣市、行政區與學校，系統將藉由個資確認您的身份。</p> </div> <div>  <p>傳送驗證碼重設</p> <p>若您在申請教育雲端帳號時輸入備用電子信箱與行動電話，則可以選擇傳送驗證碼重設功能。系統會將驗證碼寄至您的電子信箱與行動電話中。驗證成功即可重設密碼。</p> </div> </div>	點選「傳送驗證碼重設」

教育體系單一簽入服務使用手冊（實驗教育機構版）

3-1	<p>忘記密碼</p> <p>傳送驗證碼重設</p> <p>若您在申請教育雲端帳號時輸入了備用電子信箱與行動電話，則可以選擇傳送驗證碼重設功能。系統會將驗證碼寄至您的電子信箱與行動電話中。驗證成功即可重設密碼。</p> 	輸入您的「教育雲端帳號」
3-2	<p>忘記密碼</p> <p>傳送驗證碼重設</p> <p>若您在申請教育雲端帳號時輸入了備用電子信箱與行動電話，則可以選擇傳送驗證碼重設功能。系統會將驗證碼寄至您的電子信箱與行動電話中。驗證成功即可重設密碼。</p> 	點選「傳送認證碼」
4-1	<p>忘記密碼</p> <p>傳送驗證碼重設</p> <p>若您在申請教育雲端帳號時輸入了備用電子信箱與行動電話，則可以選擇傳送驗證碼重設功能。系統會將驗證碼寄至您的電子信箱與行動電話中。驗證成功即可重設密碼。</p> 	<p>1. 系統會寄發驗證碼至您的電子信箱和行動電話，並鎖住「傳送驗證碼」按鈕。</p> <p>2. 收到驗證信或驗證簡訊後，輸入「驗證碼」</p>

教育體系單一簽入服務使用手冊（實驗教育機構版）

4-2	<p>忘記密碼 傳送驗證碼重設</p> <p>若您在申請教育雲端帳號時輸入了備用電子信箱與行動電話，則可以選擇傳送驗證碼重設功能。系統會將驗證碼寄至您的電子信箱與行動電話中。驗證成功即可重設密碼。</p> 	點選「開始驗證」
4-3	<p>忘記密碼 傳送驗證碼重設</p> <p>若您在申請教育雲端帳號時輸入了備用電子郵件信箱與行動電話，則可以選擇傳送驗證碼重設功能。系統會將驗證碼寄至您的電子郵件信箱與行動電話中。驗證成功即可重設密碼。</p> 	驗證成功後畫面會跳轉至 重設新密碼頁面
5-1	<p>忘記密碼 傳送驗證碼重設</p> <p>若您在申請教育雲端帳號時輸入了備用電子郵件信箱與行動電話，則可以選擇傳送驗證碼重設功能。系統會將驗證碼寄至您的電子郵件信箱與行動電話中。驗證成功即可重設密碼。</p> 	輸入您的新密碼 （*備註：最短為 8 個字元、 最長 20 個字元。 學生必須至少包含英文字 元與數字; 非學生至少須符合以下任 意 3 項要求：英文大寫、英 文小寫、數字、特殊符號。）

教育體系單一簽入服務使用手冊（實驗教育機構版）

5-2	<p>忘記密碼 傳送驗證碼重設</p> <p>若您在申請教育雲端帳號時輸入了備用電子郵件信箱與行動電話，則可以選擇傳送驗證碼重設功能。系統會將驗證碼寄至您的電子郵件信箱與行動電話中。驗證成功即可重設密碼。</p> <div> <p>新密碼</p> <input type="password" value="*****"/> 最短為8個字元、最長20個字元。 學生必須至少包含英文字元與數字； 非學生至少須符合以下任意3項要求：英文大寫、英文小寫、數字、特殊符號。 </div> <div> <p>確認新密碼</p> <input type="password" value="*****"/> <input type="button" value="重設密碼"/> </div>
-----	---

		<p>3. 若您忘記帳號，請點選 「忘記帳號」</p> <p>4. 若您想登入，請點選「登 入」</p>
--	--	--

柒、聯絡我們

- 聯絡我們說明：使用者遇到問題時，回報客服。
- 聯絡我們圖示說明：（以我找不到我的學校為例）

問題回報畫面	頁面說明
<p>1</p> 	<p>1. 進入「教育體系單一簽入服務」網頁 (https://www.sso.edu.tw)</p> <p>2. 點選「聯絡我們」</p>
<p>2-1</p> 	<p>輸入您的「姓名」</p>

教育體系單一簽入服務使用手冊（實驗教育機構版）

2-2	<p>聯絡我們 所有欄位皆必填</p> <p>遇到任何問題請與我們聯繫</p> <p>姓名 王小明</p> <p>身分證字號/居留證號/其他身分ID/教育雲端帳號 A123456789</p> <p>聯絡方式 請留下您的電子郵件信箱或電話</p> <p>問題分類 我找不到我的學校</p> <p>問題描述 找不到我所就讀/任職的學校是○○縣市○○○○學校。</p> <p>請輸入驗證碼</p> <p>送出</p>	輸入您的「身分證字號 / 居留證號 / 其他身份 I D / 教育雲端帳號」
2-3	<p>聯絡我們 所有欄位皆必填</p> <p>遇到任何問題請與我們聯繫</p> <p>姓名 王小明</p> <p>身分證字號/居留證號/其他身分ID/教育雲端帳號 A123456789</p> <p>聯絡方式 example@gmail.com</p> <p>問題分類 我找不到我的學校</p> <p>問題描述 找不到我所就讀/任職的學校是○○縣市○○○○學校。</p> <p>請輸入驗證碼</p> <p>送出</p>	輸入您的「聯絡方式」 （*備註：輸入您的電子信箱或手機號碼）
2-4	<p>聯絡我們 所有欄位皆必填</p> <p>遇到任何問題請與我們聯繫</p> <p>姓名 王小明</p> <p>身分證字號/居留證號/其他身分ID/教育雲端帳號 A123456789</p> <p>聯絡方式 example@gmail.com</p> <p>問題分類 我找不到我的學校</p> <p>問題描述 找不到我所就讀/任職的學校是○○縣市○○○○學校。</p> <p>請輸入驗證碼</p> <p>送出</p>	（以我找不到我的學校為例） 點選「問題分類」裡的「我找不到我的學校」

教育體系單一簽入服務使用手冊（實驗教育機構版）

2-5	<p>聯絡我們 所有欄位皆必填</p> <p>遇到任何問題請與我們聯繫</p> <p>姓名 王小明</p> <p>身分證字號/居留證號/其他身分ID/教育雲端帳號 A123456789</p> <p>聯絡方式 example@gmail.com</p> <p>問題分類 我找不到我的學校</p> <p>問題描述 找不到我所就讀/任職的學校是○○縣市○○○○學校。</p> <p>979 換下一個</p> <p>請輸入驗證碼</p> <p>送出</p>	<p>輸入「問題描述」</p> <p>(*備註：請將您的資料填 空至範本中)</p>
2-6	<p>聯絡我們 所有欄位皆必填</p> <p>遇到任何問題請與我們聯繫</p> <p>姓名 王小明</p> <p>身分證字號/居留證號/其他身分ID/教育雲端帳號 A123456789</p> <p>聯絡方式 example@gmail.com</p> <p>問題分類 我找不到我的學校</p> <p>問題描述 找不到我所就讀/任職的學校是○○縣市○○○○學校。</p> <p>979 換下一個</p> <p>979</p> <p>送出</p>	<p>輸入「驗證碼」</p> <p>(*備註：輸入灰色方格內 的 3 位數字驗證碼)</p>
2-7	<p>聯絡我們 所有欄位皆必填</p> <p>遇到任何問題請與我們聯繫</p> <p>姓名 王小明</p> <p>身分證字號/居留證號/其他身分ID/教育雲端帳號 A123456789</p> <p>聯絡方式 example@gmail.com</p> <p>問題分類 我找不到我的學校</p> <p>問題描述 找不到我所就讀/任職的學校是○○縣市○○○○學校。</p> <p>979 換下一個</p> <p>979</p> <p>送出</p>	<p>問題輸入完成後，點選「送 出」</p>

3	 <p>已將您的問題寄至客服信箱，我們會盡快為您處理。</p> <p>申請帳號 登入 回首頁</p>	<p>1. 系統會顯示已將您的問題寄至客服信箱，我們會盡快為您處理</p> <p>2. 若您想申請帳號，請點選「申請帳號」</p> <p>3. 若您想登入，請點選「登入」</p>
---	--	---